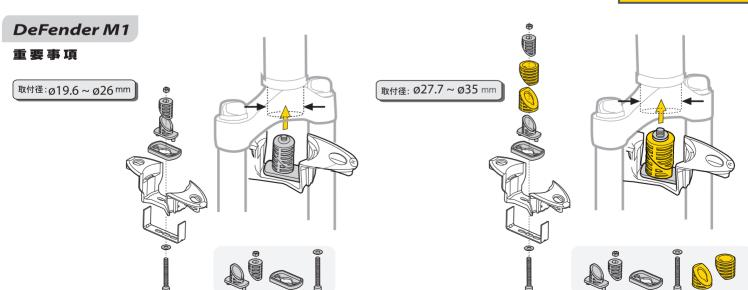


告: ディフェンダーM1をサス フォークへ取り付けるときは、フォークの 作動範囲で接触することが無いことを確 認してください。フォークと接触するよ うなことがあれば、ディフェンダーM1 や自転車を破損させたり、ケガを負った りする恐れがあります。

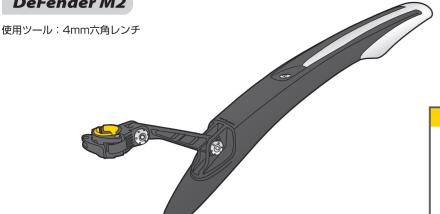


んどのスタンダード フロン トフォークに取付けることが できますが、フォー ク肩の厚 みが 60mmを超えるものや 、**1.5**"ヘッドセット規格 には取付けできません。

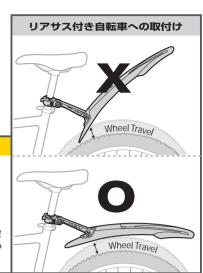




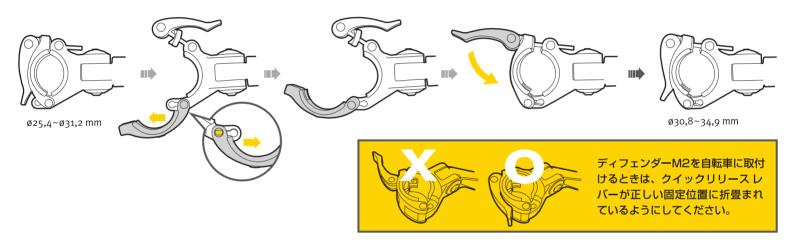




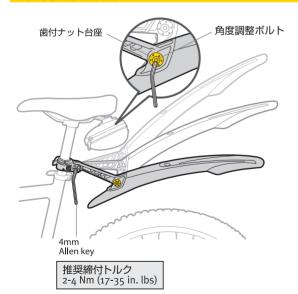
ディフェンダーM2の取付け角度 を調整する際にはディフェンダー M2とタイヤの問隔をホイール可 動量より多くなるようにしてく ださい。不正確な角度と間隔は ディフェンダーM2や自転車を破 損させたり、ケガを負ったりする 恐れが あります。

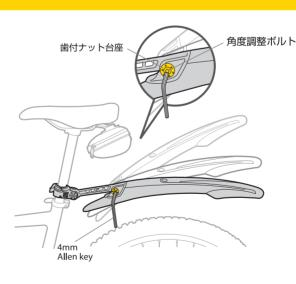


可動ジョイント クランプ適合範囲: #25.4~#31.2 mm または #30.8~#34.9 mm



取付角度調整





注 意

ディフェンダーM2を 取付けた後、角度調整 ボルトを緩め、フェン ダーが適正な 取付角度 になるように再調整し てボルトを締めなおし ます。角度調整ボルト を緩める際は、歯付ナ ット アッセンブリが 分解する恐れがありま すので、6回転以上反 時計方向に回さないよ うにしてください。

保障期間

ご購入日より2年間:製造上の欠陥による機械部品の不良が対象です。

保障の請求

保障を受けるには、ご購入日の日付の入った領収書が必要です。領収書なしで保障を受ける場合の保障期間は製造年月日から起算させていただきます。お客様の事故などによる外的要因、誤使用、 改造、およびこの取扱説明書に従わない本来の用途以外のご使用による故障は保障を受けられません。故障した製品は故障状況を明記して、お買上げの販売店へお持ちください。お送りになる場合 の送料はお客様にてご負担をお願いします。 *スペックやデザインは改良のため予告なく変更されることがあります。

トピーク製品は全国有名自転車店でお買い求めいただけます。

で質問は、最寄のトピーク正規販売店へどうぞ。 Website: www.topeak.ip

M-TC9617-18-J 11/09